


5. 財 政 · 稅 務



37 一般会計歳入歳出予算額（当初）

（昭和41年度）

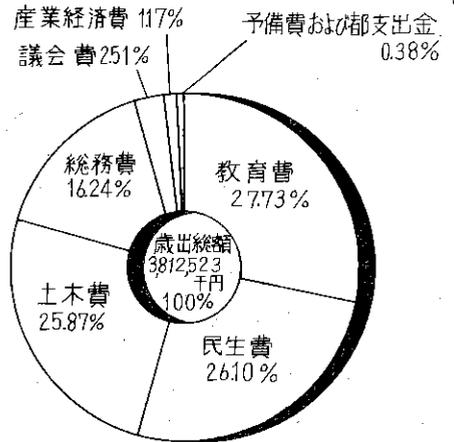
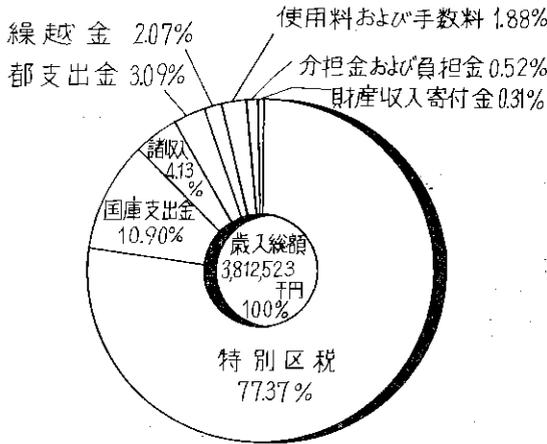
歳 入	（単位 千円）		
科 目	予 算 現 額	前年度当初予算額	比 較
総 額	3,812,523	3,061,514	751,009
特 別 区 税	2,949,488	2,556,302	393,186
特別区民税	1,980,000	1,665,232	314,768
軽自動車税	25,000	28,129	△ 3,129
特別区たばこ消費税	510,000	467,919	42,081
電気ガス税	434,488	395,000	39,488
旧法による税	—	22	△22
分担金および負担金	19,935	6,603	13,332
負 担 金	19,935	6,603	13,332
使用料および手数料	71,719	58,577	13,142
使 用 料	48,217	38,618	9,599
手 数 料	23,502	19,959	3,543
国庫支出金	415,440	25,177	390,263
国庫負担金	406,349	17,098	389,251
国庫補助金	9,091	8,079	1,012
都 支 出 金	117,835	101,237	16,598
都 負 担 金	23,475	912	22,563
都 補 助 金	9,667	11,375	△ 1,708
都 委 託 金	84,693	88,950	△ 4,257
財 産 収 入	1,656	1,471	185
財 産 運 用 収 入	1,503	1,261	242
財 産 売 払 収 入	153	210	△57
寄 附 金	1	1	—
寄 附 金	1	1	—
繰 越 金	78,931	83,176	△ 4,245
繰 越 金	78,931	83,176	△ 4,245
諸 収 入	157,518	228,970	△71,452
延滞金、加算金および過料	8,100	4,020	4,080
特別区預金利子	4,001	2,501	1,500
貸付金元利収入	28,585	26,493	2,092
受託事業収入	18,872	21,799	△ 2,927
収益事業収入	—	87,000	△87,000
雑 入	97,960	87,157	10,803

歳 出

(単位 千円)

科 目	予 算 現 額	前 年 度 当 初 予 算 額	比 較	本 年 度 の 財 源	
				特 定 財 源	一 般 財 源
總 額	3,812,523	3,061,514	751,009	787,948	3,024,575
議 会 費	95,583	100,533	△ 4,950	—	95,583
議 会 費	95,583	100,533	△ 4,950	—	95,583
總 務 費	619,295	563,070	56,225	125,603	493,692
總 務 管 理 費	404,681	360,643	44,038	18,411	386,270
徵 稅 費	133,682	111,357	22,325	86,937	46,745
戶 籍 お よ び 住 民 登 録 費	46,653	44,258	2,395	16,799	29,854
選 挙 費	13,959	23,487	△ 9,528	710	13,249
統 計 調 査 費	12,333	17,587	△ 5,254	2,746	9,587
監 査 委 員 費	7,987	5,738	2,249	—	7,987
民 生 費	994,945	276,174	718,771	559,679	435,266
社 会 福 祉 費	112,029	47,553	64,476	37,334	74,695
児 童 福 祉 費	222,490	112,423	110,067	49,353	173,137
生 活 保 護 費	491,711	—	491,711	369,592	122,119
国 民 年 金 費	121,925	107,000	14,925	100,503	21,422
保 健 衛 生 費	46,790	9,198	37,592	2,897	43,893
産 業 經 済 費	44,763	36,288	8,475	22,598	22,165
商 工 費	44,763	36,288	8,475	22,598	22,165
土 木 費	986,115	967,574	18,541	40,166	945,949
土 木 管 理 費	122,739	99,997	22,742	1,029	121,710
道 路 橋 梁 費	767,436	788,485	△ 21,049	31,129	736,307
河 川 費	14,042	8,739	5,303	3,226	10,816
都 市 計 画 費	41,175	41,112	63	981	40,194
建 築 費	40,723	29,241	11,482	3,801	36,922
教 育 費	1,057,372	1,105,035	△ 47,663	39,902	1,017,470
教 育 總 務 費	49,823	53,927	△ 4,104	370	49,453
小 学 校 費	587,572	541,274	46,298	6,624	580,948
中 学 校 費	254,147	239,664	14,483	4,310	249,837
校 外 施 設 費	12,230	14,506	△ 2,276	5,980	6,250
幼 稚 園 費	7,489	—	7,489	—	7,489
社 会 教 育 費	130,328	240,939	△ 110,611	21,514	108,814
社 会 体 育 費	15,783	14,725	1,058	1,104	14,679
諸 支 出 金	4,450	2,840	1,610	—	4,450
公 債 費	2,970	1,620	1,350	—	2,970
競 馬 組 合 分 担 金	1,480	1,220	260	—	1,480
予 備 費	10,000	10,000	—	—	10,000
予 備 費	10,000	10,000	—	—	10,000

一般会計歳入歳出予算額（41年当初）



昭和41年度予算は昨年に引続く不況裡の波を受け極めてきびしい制約下の予算であるが、区民の生活向上を目的に 3,812百万円を計上し、当初予算としては昨年度より 751百万円、19.7%の増である。

歳入の内訳は特別区税が80%を割り 77.37% (2,949百万円)、国庫支出金 10.90% (415百万円)、諸収入4.13% (157百万円)、都支出金3.09% (118百万円)の順であるが、特別区税の占める割合は前年度当初予算に比し6.13%の減 (393百万円の増)を示し、区民1人当たりの負担額は約 7,200円である。

歳出面においては、既定事務事業について徹底的に再検討を加え、行政効果の低いものは整理縮減し、特に消費的経費の節減を図る一方、行政需要の高いものについては財源難の折柄でも積極的に採用し、特に教育、土木、民生行政に、それぞれ 27.73% (1,057百万円)、26.10% (995百万円)、25.87% (986百万円)で約80%、3,038百万円を計上した。

昭和41年度の施策として

- | | |
|--------|----------|
| 1 事務改善 | 7 青少年行政 |
| 2 福祉行政 | 8 環境整備 |
| 3 児童対策 | 9 中小企業対策 |
| 4 教育行政 | 10 交通対策 |
| 5 社会教育 | 11 庁舎建設 |
| 6 学校開放 | 12 港湾対策 |

に意を用い、区民と直結する仕事をモットーに編成されている。

38 特別会計歳入歳出予算額 (当初)

(昭和 41 年度)

(1) 国民健康保険事業

歳 入

(単位 千円)

科 目	予 算 現 額	前年度当初予算額	比 較
総 額	858,065	849,118	8,947
国民健康保険料	253,439	230,502	22,937
国民健康保険料 使用料および手数料	253,439	230,502	22,937
手 数 料	1	2	△ 1
手 数 料	1	2	△ 1
国 庫 支 出 金	351,142	323,235	27,907
国 庫 負 担 金	347,026	286,392	60,634
国 庫 補 助 金	4,116	36,843	△32,727
都 支 出 金	252,443	294,217	△41,774
特別区国民健康保険交付金	252,443	294,217	△41,774
繰 越 金	1	1	—
繰 越 金	1	1	—
諸 収 入	1,039	1,161	△ 122
延滞金および過料	36	48	△12
預 金 利 子	1,001	801	200
雑 入	2	312	△ 310

歳 出

(単位 千円)

科 目	予 算 現 額	前 年 度 当 初 予 算 額	比 較	本 年 度 の 財 源	
				特 定 財 源	一 般 財 源
総 額	858,065	849,118	8,947	603,587	254,478
総 務 費	56,461	49,414	7,047	56,461	—
総 務 管 理 費	33,982	30,578	3,404	33,982	—
徴 収 費	22,479	18,836	3,643	22,479	—
保 險 給 付 金	792,036	790,525	1,511	538,597	253,439
療 養 諸 費	784,656	783,466	1,190	535,021	249,635
助 産 費	5,580	5,271	309	2,976	2,604
葬 祭 費	1,800	1,788	12	600	1,200
保 健 施 設 費	3,071	3,075	△ 4	2,032	1,039
保 健 施 設 費	3,071	3,075	△ 4	2,032	1,039
諸 支 出 金	1,497	1,104	393	1,497	—
償 還 金 お よ び 還 付 金	1,200	912	288	1,200	—
公 債 費	297	192	105	297	—
予 備 費	5,000	5,000	—	5,000	—
予 備 費	5,000	5,000	—	5,000	—

(ロ) 質屋事業

歳入

(単位 千円)

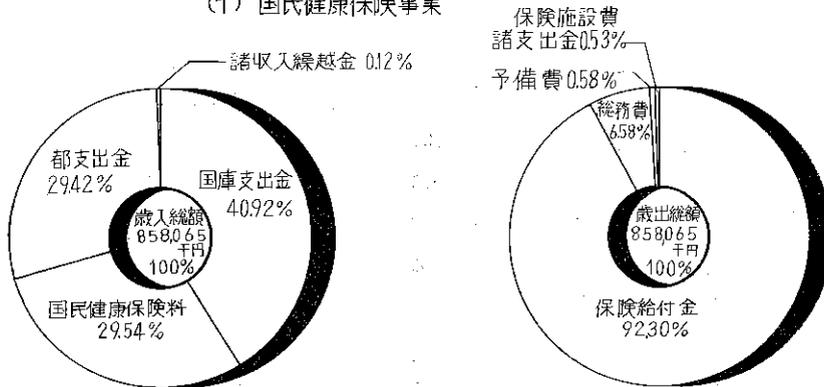
科 目	予 算 現 額	前年度当初予算額	比 較
総 額	42,258	44,559	△ 2,301
繰上入金	3,993	4,045	△52
繰上入金	3,993	4,045	△52
繰上入金	1	1	—
繰上入金	1	1	—
諸預貸雑都	36,106	40,513	△ 4,407
入金	77	57	20
付金	36,028	40,455	△ 4,427
支補	1	1	—
出助	2,158	—	2,158
入金	2,158	—	2,158

歳出


科 目	予 算 現 額	前 年 度 当 初 予 算 額	比 較	本 年 度 の 財 源	
				特 定 財 源	一 般 財 源
総 額	42,258	44,559	△ 2,301	38,265	3,993
総業務予	6,636	6,489	147	2,693	3,943
務管付備	6,636	6,489	147	2,693	3,943
理費	35,572	38,020	△ 2,448	35,572	—
費	35,572	38,020	△ 2,448	35,572	—
費	50	50	—	—	50
費	50	50	—	—	50

特別会計予算額(41年当初)

(イ) 国民健康保険事業



(ロ) 質屋事業



39 一般会計歳入歳出決算額

(昭和39年度)

歳 入

(単位 円)

科 目	予 算 現 額	収 入 済 額	予算現額と収入済額との比
総 額	3,501,944.685	3,612,083.812	110,139,127
特 別 区 税	2,681,950,000	2,726,333,302	44,383,302
特別区民税	2,671,270,000	2,714,561,362	43,291,362
特別区軽自動車税	8,741,000	9,875,440	1,134,440
犬 税	1,939,000	1,896,500	△ 42,500
特別区財政交付金	22,210,000	14,415,000	△ 7,795,000
特別区財政交付金	22,210,000	14,415,000	△ 7,795,000
使用料および手数料	50,869,000	56,961,636	6,092,636
使 用 料	33,819,000	37,153,688	3,334,688
手 数 料	17,050,000	19,807,948	2,757,948
国庫支出金	10,669,000	11,411,184	742,184
国庫負担金	10,669,000	11,411,184	742,184
都 支 出 金	163,290,000	159,216,369	△ 4,073,631
都 負 担 金	12,348,000	12,692,783	344,783
都 補 助 金	148,160,000	143,832,533	△ 4,327,467
都 委 託 金	2,782,000	2,691,053	△ 90,947
財 産 収 入	13,243,000	12,176,081	△ 1,066,919
財 産 運 用 収 入	11,991,000	10,622,669	△ 1,368,331
財 産 売 払 収 入	1,252,000	1,553,412	301,412
寄 附 金	550,000	678,000	128,000
寄 附 金	550,000	678,000	128,000
繰 越 金	302,517,685	327,240,390	24,722,705
繰 越 金	302,517,685	327,240,390	24,722,705
諸 収 入	256,646,000	303,651,850	47,005,850
延滞金、加算金および過料	4,020,000	15,172,878	11,152,878
特別区預金利子	—	5,030,078	5,030,078
貸付金元利収入	4,011,000	7,026,865	3,015,865
受託事業収入	76,882,000	84,928,440	8,046,440
収益事業収入	85,272,000	100,000,000	14,728,000
雑 入	86,461,000	91,493,589	5,032,589

歳 出

(単位 円)

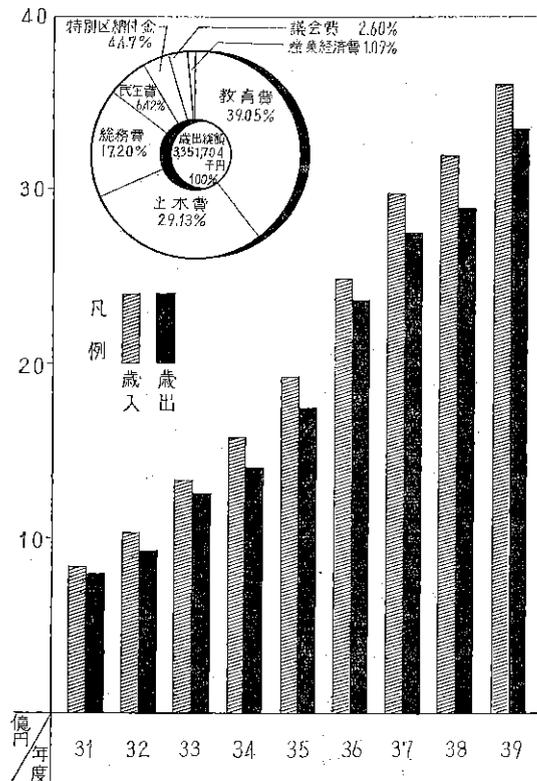
科 目	予 算 現 額	支 出 済 額	翌年度繰越額	不 用 額
総 額	3,501,944,685	3,351,703,825	62,501,074	87,739,786
議 会 費	87,764,000	87,197,231	—	566,769
議 会 費	87,764,000	87,197,231	—	566,769
総 務 費	597,865,467	576,492,578	—	20,872,889
総 務 管 理 費	391,104,467	373,960,732	—	17,143,735
徴 税 費	116,897,000	114,223,864	—	2,173,136
戸籍および住民登録費	62,797,000	62,001,616	—	795,384
選 挙 費	13,065,000	12,632,785	—	432,215
統 計 調 査 費	8,400,000	8,392,077	—	7,923
監 査 委 員 費	5,602,000	5,281,504	—	320,496
民 生 費	221,148,480	215,174,660	—	5,973,820
社 会 福 祉 費	46,858,000	42,543,804	—	4,314,196
児 童 福 祉 費	59,970,480	58,603,577	—	1,366,903
国 民 年 金 費	105,735,000	105,511,161	—	223,839
保 健 衛 生 費	8,585,000	8,516,118	—	68,882
産 業 経 済 費	37,863,031	36,395,325	—	1,467,706
商 工 費	37,863,031	36,395,325	—	1,467,706
土 木 費	999,799,885	976,414,004	9,084,257	14,301,624
土 木 管 理 費	125,269,185	115,907,095	9,084,257	277,833
道 路 橋 梁 費	786,617,000	774,381,243	—	12,235,757
河 川 費	8,230,000	7,104,977	—	1,125,023
公 園 費	52,211,700	51,821,637	—	390,063
建 築 費	27,472,000	27,199,052	—	272,948
教 育 費	1,388,701,900	1,308,973,027	53,416,817	26,312,056
教 育 総 務 費	54,221,000	53,087,215	—	1,133,785
小 学 校 費	716,019,500	703,107,198	—	12,912,302
中 学 校 費	450,707,000	411,092,185	35,053,000	4,561,815
校 外 施 設 費	11,831,000	11,401,887	—	429,113
社 会 教 育 費	138,248,400	113,838,915	18,363,817	6,045,668
社 会 体 育 費	17,675,000	16,445,627	—	1,229,373
特 別 区 納 付 金	149,837,000	149,837,000	—	—
特 別 区 納 付 金	149,837,000	149,837,000	—	—
諸 支 出 金	4,100,000	1,220,000	—	2,880,000
公 債 費	2,880,000	—	—	2,880,000
競 馬 組 合 分 担 金	1,220,000	1,220,000	—	—
予 備 費	15,364,922	—	—	15,364,922
予 備 費	15,364,922	—	—	15,364,922

40 一般会計歳入歳出決算額推移

(単位 千円)

年次	歳入	対前年度比較		歳出	対前年度比較	
		増加額	増加率		増加額	増加率
昭和31年度	841,302	792,244
32	1,085,717	194,415	23.1	921,297	129,053	16.3
33	1,337,977	302,261	29.2	1,245,366	324,069	35.2
34	1,574,593	236,616	17.7	1,398,612	153,246	12.3
35	1,923,271	348,678	22.1	1,737,216	338,604	24.2
36	2,496,203	572,932	29.8	2,353,731	616,515	35.5
37	2,981,333	485,130	19.4	2,744,353	390,622	16.6
38	3,203,612	222,279	7.5	2,890,403	146,050	5.3
39	3,612,084	408,472	12.8	3,351,704	461,301	16.0

一般会計決算額の推移



41 特別会計歳入歳出決算額

(昭和39年度)

(イ) 国民健康保険事業

(単位 円)

歳 入	(単位 円)				
科 目	予 算	現 額	収 入	済 額	予 算 現 額 と 収 入 済 額 と の 比 較
総 額	594,027,000		559,966,862		△34,060,138
国民健康保険料	192,128,000		193,284,685		1,156,685
国民健康保険料	192,128,000		193,284,685		1,156,685
使用料および手数料	6,000		4,980		△ 1,020
手 数 料	5,000		4,980		△20
証 紙 収 入	1,000		—		△ 1,000
国 庫 支 出 金	290,600,000		250,436,435		△40,163,565
国 庫 負 担 金	244,803,000		206,777,708		△38,025,292
国 庫 補 助 金	45,797,000		43,658,727		△ 2,138,273
都 支 出 金	103,126,000		107,965,000		4,839,000
特別区国民健康保険交付金	103,126,000		107,965,000		4,839,000
繰 越 金	6,456,000		6,456,433		433
繰 越 金	6,456,000		6,456,433		433
諸 収 入	1,711,000		1,819,329		108,329
延滞金および過料	55,000		68,569		13,569
預 金 利 子	1,509,000		1,603,700		94,700
雑 入	147,000		147,060		60

歳 出	(単位 円)			
科 目	予 算 現 額	支 出 済 額	翌年度繰越額	不 用 額
総 額	594,027,000	559,554,541	—	34,472,459
総 務 費	49,694,000	48,999,564	—	694,436
総 務 管 理 費	30,936,000	30,414,687	—	521,313
徴 収 費	18,758,000	18,584,877	—	173,123
保 険 給 付 費	536,158,594	507,282,403	—	28,876,191
療 養 諸 費	529,535,594	500,662,903	—	28,872,691
助 産 費	4,913,000	4,912,000	—	1,000
葬 祭 費	1,710,000	1,707,500	—	2,500
保 健 施 設 費	2,405,000	2,403,935	—	1,065
保 健 施 設 費	2,405,000	2,403,935	—	1,065
諸 支 出 金	1,065,000	868,639	—	196,361
償還金および還付金	873,000	868,639	—	4,361
公 債 費	192,000	—	—	192,000
予 備 費	4,704,406	—	—	4,704,406
予 備 費	4,704,406	—	—	4,704,406

(ロ) 質屋事業

(単位 円)

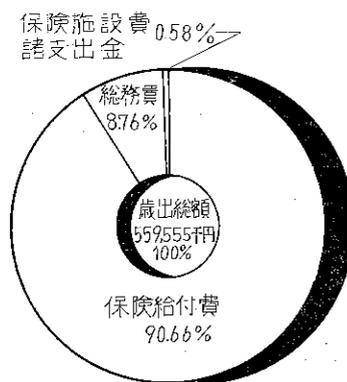
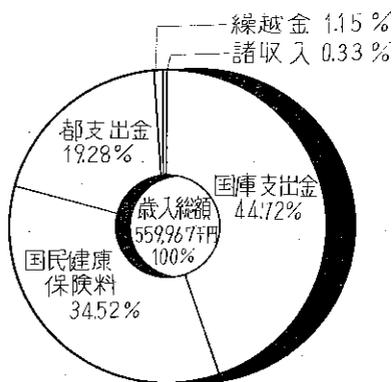
歳 入			予 算 現 額	収 入 済 額	予 算 現 額 と 収 入 済 額 と の 比 較
総	額		44,475,000	46,823,402	2,348,402
繰	入	金	3,420,000	3,420,000	—
繰	入	金	3,420,000	3,420,000	—
繰	越	金	1,000	4,512,599	4,511,599
繰	越	金	1,000	4,512,599	4,511,599
諸	収	入	41,054,000	38,890,803	△ 2,163,197
預	金	利	63,000	43,359	△ 19,641
貸	付	金	40,990,000	38,834,024	△ 2,155,976
雑	入	入	1,000	13,420	12,420

(単位 円)

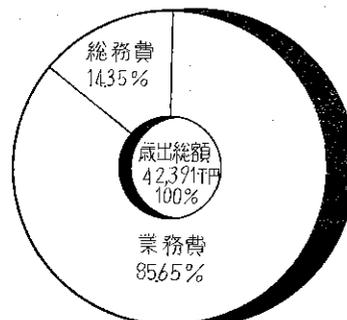
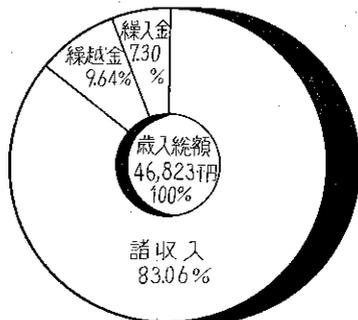
歳 出			予 算 現 額	支 出 済 額	翌年度繰越額	不 用 額
総	額		44,475,000	42,391,469	—	2,083,531
総	務	費	6,167,000	6,081,369	—	85,631
業	務	費	38,258,000	36,310,100	—	1,947,900
貸	付	金	38,258,000	36,310,100	—	1,947,900
子	備	費	50,000	—	—	50,000
予	備	費	50,000	—	—	50,000

特別会計決算額 (39年度)

(イ) 国民健康保険事業



(ロ) 質屋事業



42 一般会計歳入歳出予算額

(昭和40年度)

歳 入

(単位 千円)

科 目	当 初 予 算 額	追 加 予 算 額	最 終 予 算 額
総 額	3,061,514	1,850,020	4,911,534
特 別 区 税	2,556,302	400,379	2,956,681
特 別 区 民 税	1,665,232	407,095	2,072,327
軽 自 動 車 税	28,129	—	28,129
特別区たばこ消費税	467,919	△ 6,716	461,203
電 気 ガ ス 税	395,000	—	395,000
旧 法 に よ る 税	22	—	22
特 別 区 交 付 金	—	357,759	357,759
特別区財政調整交付金	—	357,759	357,759
分 担 金 お よ び 負 担 金	6,603	170,742	177,345
負 担 金	6,603	170,742	177,345
使 用 料 お よ び 手 数 料	58,577	12,187	70,764
使 用 料	38,618	8,041	46,659
手 数 料	19,959	4,146	24,105
国 庫 支 出 金	25,177	339,086	364,263
国 庫 負 担 金	17,098	336,328	353,426
国 庫 補 助 金	8,079	2,758	10,837
都 支 出 金	101,237	163,826	265,063
都 負 担 金	912	17,831	18,743
都 補 助 金	11,375	134,502	145,877
都 委 託 金	88,950	11,493	100,443
財 産 収 入	1,471	13,272	14,743
財 産 運 用 収 入	1,261	12,806	14,067
財 産 売 払 収 入	210	466	676
寄 附 金	1	2,128	2,129
寄 附 金	1	2,128	2,129
繰 入 金	—	220,613	220,613
基 金 繰 入 金	—	220,613	220,613
繰 越 金	83,176	118,514	201,690
繰 越 金	83,176	118,514	201,690
諸 収 入	228,970	51,514	280,484
延滞金、加算金および過料	4,020	15,500	19,520
特別区預金利息	2,501	2,600	5,101
貸付金元利収入	26,493	—	26,493
受託事業収入	21,799	△ 1,204	20,595
収益事業収入	87,000	23,000	110,000
雑 収 入	87,157	11,618	98,775

科 目	当 初 予 算 額	追 加 予 算 額	最 終 予 算 額
総 額	3,061,514	1,850,020	4,911,534
議 会 費	100,533	△ 1,840	98,693
議 会 費	100,533	△ 1,840	98,693
総 務 費	563,070	590,029	1,153,099
総 務 管 理 費	360,643	552,992	913,635
徴 税 費	111,357	23,842	135,199
戸籍および住民登録費	44,258	4,683	48,941
選 挙 費	23,487	5,123	28,610
統 計 調 査 費	17,587	1,373	18,960
監 査 委 員 費	5,738	2,016	7,754
民 生 費	276,174	629,399	905,573
社 会 福 祉 費	47,553	48,712	96,265
児 童 福 祉 費	112,423	101,280	213,703
生 活 保 護 費	—	442,187	442,187
国 民 年 金 費	107,000	9,083	116,083
保 健 衛 生 費	9,198	28,137	37,335
産 業 経 済 費	36,288	3,443	39,731
商 工 費	36,288	3,443	39,731
土 木 費	967,574	139,670	1,107,244
土 木 管 理 費	99,997	△ 4,735	95,262
道 路 橋 梁 費	788,485	120,793	909,278
河 川 費	8,739	939	9,678
都 市 計 画 費	41,112	9,884	50,996
建 築 費	29,241	12,789	42,030
教 育 費	1,105,035	488,879	1,593,914
教 育 総 務 費	53,927	199	54,126
小 学 校 費	541,274	286,426	827,700
中 学 校 費	239,664	111,996	351,660
校 外 施 設 費	14,506	70,854	85,360
社 会 教 育 費	240,939	18,245	259,184
社 会 体 育 費	14,725	1,159	15,884
諸 支 出 金	2,840	440	3,280
公 債 費	1,620	180	1,800
競 馬 組 合 分 担 金	1,220	260	1,480
予 備 費	10,000	—	10,000
予 備 費	10,000	—	10,000

43 特別会計歳入歳出予算額

(昭和40年度)

(1) 国民健康保険事業

歳 入

(単位 千円)

科 目	当 初 予 算 額	追 加 予 算 額	最 終 予 算 額
総 額	849,118	△42,804	806,314
国民健康保険料	230,502	△ 4,527	225,975
国民健康保険料 使用料および手数料	230,502	△ 4,527	225,975
手 数 料	2	—	2
国 庫 支 出 金	2	—	2
国 庫 支 出 金	323,235	32,068	355,303
国 庫 負 担 金	286,392	2,839	289,231
国 庫 補 助 金	36,843	29,229	66,072
都 支 出 金	294,217	△72,975	221,242
特別区国民健康保険交付金	294,217	△72,975	221,242
繰 越 金	1	411	412
繰 越 金	1	411	412
諸 収 入	1,161	2,219	3,380
延滞金および過料	48	—	48
預 金 利 子	801	2,255	3,056
雑 入	312	△36	276

歳 出

(単位 千円)

科 目	当 初 予 算 額	追 加 予 算 額	最 終 予 算 額
総 額	849,118	△42,804	806,314
総 務 費	49,414	6,685	56,099
総 務 管 理 費	30,578	3,556	34,134
徴 収 費	18,836	3,129	21,965
保 険 給 付 金	790,525	△49,749	740,776
療 養 諸 費	783,466	△50,005	733,461
助 産 費	5,271	256	5,527
葬 祭 費	1,788	—	1,788
保 健 施 設 費	3,075	—	3,075
保 健 施 設 費	3,075	—	3,075
諸 支 出 金	1,104	260	1,364
償 還 金 及 び 還 付 金	912	260	1,172
公 債 費	192	—	192
予 備 費	5,000	—	5,000
予 備 費	5,000	—	5,000

(四) 質 屋 事 業

歳 入

(単位 千円)

科 目	当 初 予 算 額	追 加 予 算 額	最 終 予 算 額
総 額	44,559	2,826	47,385
繰 入 金	4,045	668	4,713
繰 入 金	4,045	668	4,713
繰 越 金	1	—	1
繰 越 金	1	—	1
諸 収 入 子	40,513	—	40,513
預 金 利 子	57	—	57
貸 付 金 元 利 収 入 入 金	40,455	—	40,455
雑 支 出 金	1	—	1
都 支 出 金	—	2,158	2,158
都 補 助 金	—	2,158	2,158

歳 出

(単位 千円)

科 目	当 初 予 算 額	追 加 予 算 額	最 終 予 算 額
総 額	44,559	2,826	47,385
総 務 費	6,489	668	7,157
総 務 管 理 費	6,489	668	7,157
業 務 費	38,020	2,158	40,178
貸 付 金 費	38,020	2,158	40,178
予 備 費	50	—	50
予 備 費	50	—	50

44 都 執 行 委 任 決 算 額

(単位 円)

区 分	昭 和 37 年 度	38	39
総 額	3,526,443,890	3,553,190,646	4,946,823,383
区 一 般 会 計 決 算 額	2,744,353,058	2,890,402,780	3,501,944,685
都 執 行 委 任 決 算 額	782,090,832	662,787,866	1,444,878,698
総 務 費	14,037,986	16,171,235	30,209,221
首 都 整 備 計 画 費	70,276	42,318	112,594
民 生 費	217,888	137,515	355,403
労 働 費	42,097,848	32,241,482	74,839,330
清 掃 事 業 費	1,814,382	88,743	1,903,125
住 宅 費	21,341	2,026	23,367
産 業 経 済 費	70,671	19,315	89,986
土 木 費	68,228,305	37,213,079	105,441,384
教 育 費	653,318,815	576,305,428	1,229,624,243
消 防 費	1,757,320	566,725	2,324,045
諸 支 出 金	456,000	—	456,000

45 区 有 財 産

(単位 千円)

(昭和40年3月31日)

区 分	総 額	土 地	建 物	工 作 物	有価証券, 出資金	立木, その他
総 額	9,046,260	4,582,950	4,059,836	386,489	13,180	3,805
行政財産	9,027,607	4,577,477	4,059,836	386,489	—	3,805
普通財産	18,653	5,473	—	—	13,180	—

46 特別区税収入状況

(単位 円)

年 度	調 定 額			収入済額	還 付 未済額	不 欠 納 損 額	収入未済額
	総 額	現 年 度 (過年度)	前年度以前 繰越額				
昭和35年度	1,041,237,066	936,987,710	104,249,356	911,994,096	543	17,744,336	111,499,177
36	1,321,405,985	1,210,654,350	110,751,635	1,212,788,592	410,419	21,537,974	87,489,838
37	1,950,525,388	1,864,251,160	86,274,228	1,814,910,991	104,720	13,182,845	122,536,272
38	2,414,191,482	2,295,592,600	118,598,882	2,230,146,385	92,830	7,544,720	176,593,207
39	2,998,866,767	2,827,975,050	170,891,717	2,726,333,302	68,250	6,536,910	266,064,805

47 税目別特別区税調定額

(単位 円)

年 度	総 額	特 別 区 民 税		軽自動車税	犬 税
		特別徴収分	普通徴収分		
昭和35年度	936,987,710	586,490,930	342,182,670	6,137,310	2,176,800
36	1,210,654,350	771,020,450	429,703,730	7,809,470	2,120,700
37	1,864,251,160	1,108,362,660	744,856,410	8,944,990	2,087,100
38	2,295,592,600	1,390,717,810	893,341,130	9,519,660	2,014,000
39	2,827,975,050	1,695,323,245	1,120,504,255	10,088,450	2,059,100

48 特別区税負担額

(単位 円)

年 度	調 定 額	一人当たり負担額	一世帯当り 負担額	人 口	世 帯 数
昭和35年度	936,987,710	2,270	7,557	412,694	123,993
36	1,210,654,350	2,893	9,032	418,418	134,044
37	1,864,251,160	4,491	13,409	415,126	139,034
38	2,295,592,600	5,524	15,611	415,540	147,047
39	2,998,866,767	7,297	19,571	410,979	153,233

(注) 人口世帯数は各年度末住民登録による。

49 特別区税負担額 (23区)

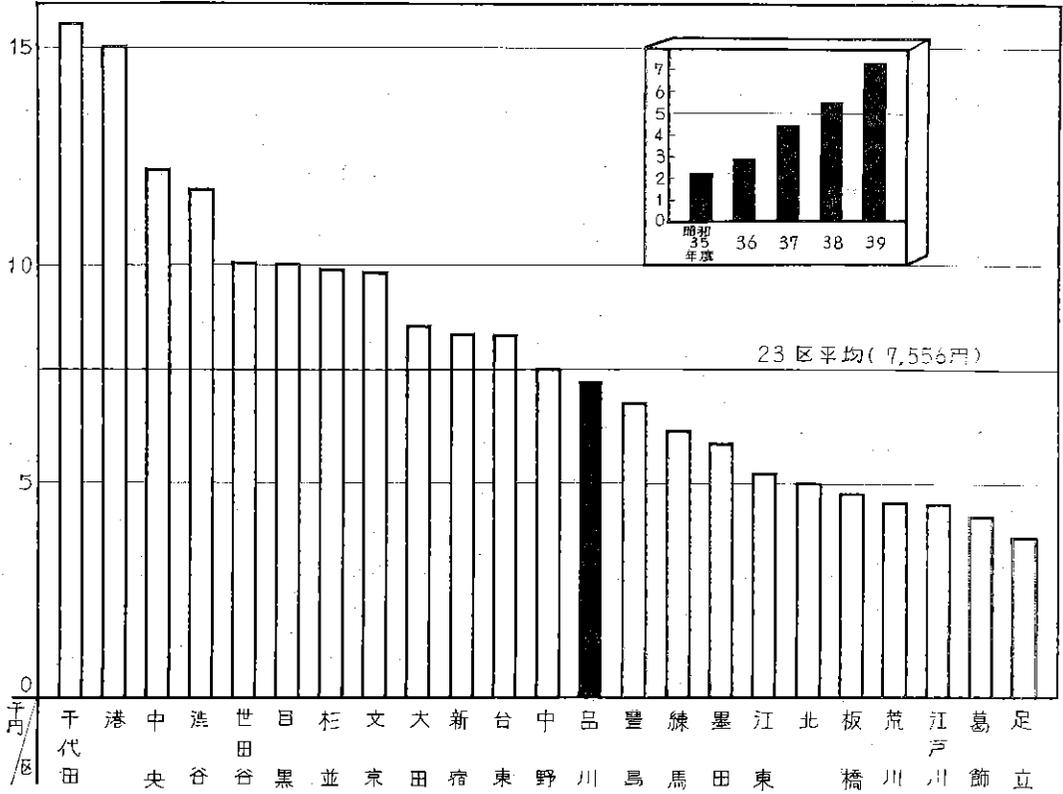
(昭和39年度)

(単位 円)

地 域	調 定 額	人 口	世 帯 数	一人当りの額	一世帯当りの額
総 数	64,910,421,186	8,590,838	2,901,562	7,556	22,371
千 代 田	1,644,497,566	105,752	38,081	15,551	43,184
中 央	1,705,253,778	140,033	58,330	12,178	29,235
港	3,586,820,636	239,064	80,016	15,004	44,826
新 宿	3,320,991,338	392,320	154,013	8,465	21,563
文 京	2,457,561,067	250,629	96,236	9,806	25,537
台 東	2,344,949,526	278,577	99,493	8,418	23,569
墨 田	1,841,895,010	312,924	85,408	5,886	21,566
江 東	1,784,930,849	341,926	118,775	5,220	15,028
品 川	2,998,866,767	410,979	153,233	7,297	19,571
目 黒	2,914,766,976	291,436	96,720	10,001	30,136
大 田	6,338,051,699	734,359	265,552	8,631	23,867
世 田 谷	7,074,735,534	705,731	234,302	10,025	30,195
澁 谷	3,101,931,595	264,554	99,737	11,725	31,101
中 野	2,714,414,873	354,790	127,041	7,651	21,366
杉 並	5,141,668,700	519,824	197,419	9,891	26,044
豊 島	2,387,619,037	351,785	127,141	6,787	18,779
北	2,176,121,066	436,412	141,651	4,986	15,363
荒 川	1,200,044,162	264,577	77,606	4,536	15,463
板 橋	2,199,270,335	465,221	139,482	4,727	15,767
練 馬	2,571,643,264	412,683	128,372	6,232	20,033
足 立	1,842,568,673	495,649	138,478	3,717	13,306
葛 飾	1,815,687,299	432,172	117,459	4,201	15,458
江 戸 川	1,746,131,436	389,441	127,017	4,484	13,747

(注) 世帯数および人口は年度末現在の住民登録による。

特別区税負担額（区民1人当り）
（昭和39年度）



区民1人当りの特別区税の負担額をみるに所得倍増を反映して年々増加を示しており、前年度に比し1,822円増の7,556円である。ひるがえつて、当品川区民の負担額は1,773円増の7,291円となり23区平均負担額7,556円より265円低い。全般的に都心の区においては概ね10,000円を大きく越え、城東、城北は平均より低いようである。

50 特別区民税

(昭和 39)

(単位 円)

地 域	現 年 度 調					
	調 定 額			普 通 徴 収		
	総 額	均 等 割 額	所 得 割 額	総 額	均 等 割 額	所 得 割 額
総 額	60,630,625,613	2,159,565,860	58,471,059,753	25,988,761,404	877,084,340	25,111,677,064
千代田	1,567,641,170	32,566,640	1,535,074,530	886,567,940	12,610,830	873,957,110
中 央	1,561,558,130	43,232,970	1,518,325,140	846,437,030	15,532,170	830,904,860
港	3,299,994,540	69,318,000	3,230,676,540	1,854,522,480	29,086,120	1,825,436,360
新 宿	3,140,589,880	95,375,900	3,045,213,980	1,434,157,810	34,809,700	1,399,348,110
文 京	2,278,791,370	68,242,500	2,210,548,870	1,016,997,504	27,683,510	989,313,994
台 東	2,124,313,060	70,172,500	2,054,140,560	1,180,384,300	31,425,350	1,148,958,950
墨 田	1,754,060,160	86,154,150	1,667,906,010	827,083,750	41,281,680	785,802,070
江 東	1,647,217,320	88,892,450	1,558,324,870	718,455,490	36,128,260	682,327,230
品 川	2,795,855,980	115,791,120	2,680,064,860	1,100,532,735	44,144,860	1,056,387,875
目 黒	2,818,820,466	75,375,600	2,743,444,866	1,052,180,410	28,255,100	1,023,925,310
大 田	5,885,646,870	195,387,800	5,690,259,070	2,467,857,900	72,630,340	2,395,227,560
世田谷	6,792,057,380	163,355,170	6,628,702,210	2,512,480,640	53,353,200	2,459,127,440
渋 谷	2,788,982,890	70,680,550	2,718,302,340	1,312,107,060	29,749,430	1,282,357,630
中 野	2,537,836,716	91,404,120	2,446,432,596	941,981,560	37,434,180	904,547,380
杉 並	4,863,124,580	127,345,420	4,735,779,160	1,669,346,855	46,369,090	1,622,977,765
豊 島	2,196,203,900	91,765,280	2,104,438,620	942,343,460	38,886,920	903,456,540
北	2,038,978,540	112,658,480	2,196,203,900	775,574,270	46,415,090	729,159,180
荒 川	1,090,573,440	68,780,340	1,021,793,100	536,083,630	36,657,830	499,425,800
板 橋	2,070,881,051	104,194,680	1,966,686,371	822,204,140	39,169,550	783,034,590
練 馬	2,451,029,930	88,898,190	2,362,131,740	917,933,390	35,222,330	882,711,060
足 立	1,652,863,490	111,713,700	1,541,149,790	779,018,380	57,884,960	721,133,420
葛 飾	1,674,412,850	102,641,920	1,571,770,930	660,114,790	45,756,670	614,358,120
江 戸 川	1,599,191,900	85,618,360	1,513,573,540	734,395,880	36,597,170	697,798,710

調 定 額 (23 区)

年 度)

定 分			過 年 度 調 定 分		
特 別 徴 収			調 定 額	均 等 割 額	所 得 割 額
総 額	均 等 割 額	所 得 割 額			
34,641,864,209	1,282,481,520	33,359,382,689	579,339,060	12,523,660	566,815,400
681,073,230	19,955,810	661,117,420	22,509,030	84,280	22,424,750
715,121,100	27,700,820	687,420,280	31,787,540	278,530	31,509,010
1,445,472,060	40,231,880	1,405,240,180	34,206,590	603,810	33,602,780
1,706,432,070	60,566,230	1,645,865,870	10,737,770	909,700	9,828,070
1,261,793,866	40,558,990	1,221,234,876	5,260,510	59,150	5,201,360
943,928,760	38,747,150	905,181,610	67,769,140	293,380	63,475,760
926,976,410	44,872,470	882,103,940	5,234,440	429,860	4,804,580
928,761,830	52,764,190	875,997,640	3,815,620	747,810	3,067,810
1,695,323,245	71,646,260	1,623,676,985	19,971,520	350,110	19,621,410
1,766,640,056	47,120,500	1,719,519,556	4,991,600	116,200	4,875,400
3,417,788,970	122,757,460	3,295,031,510	88,369,640	1,469,860	86,899,780
4,279,576,740	110,001,970	4,169,574,770	32,222,560	1,130,200	31,092,360
1,476,875,830	40,931,120	1,435,944,710	82,084,420	261,660	81,822,760
1,595,855,156	53,969,940	1,541,885,216	18,141,760	385,040	17,756,720
3,193,777,725	80,976,330	3,112,801,395	33,544,880	616,420	32,928,460
1,253,860,440	52,878,350	1,200,982,080	33,301,000	611,530	32,689,470
1,263,404,270	66,243,390	1,197,160,880	12,427,180	628,870	11,798,310
554,489,810	32,122,510	522,367,300	9,704,110	353,780	9,350,330
1,248,676,911	65,025,130	1,183,651,781	6,018,980	561,330	5,457,650
1,533,096,540	53,675,860	1,479,420,680	7,842,020	406,190	7,435,830
873,845,110	53,828,740	820,016,370	14,320,240	323,170	13,997,070
1,014,298,060	56,885,250	957,412,810	29,076,750	1,096,520	27,980,230
864,796,020	49,021,190	815,774,830	10,001,760	806,260	9,195,500

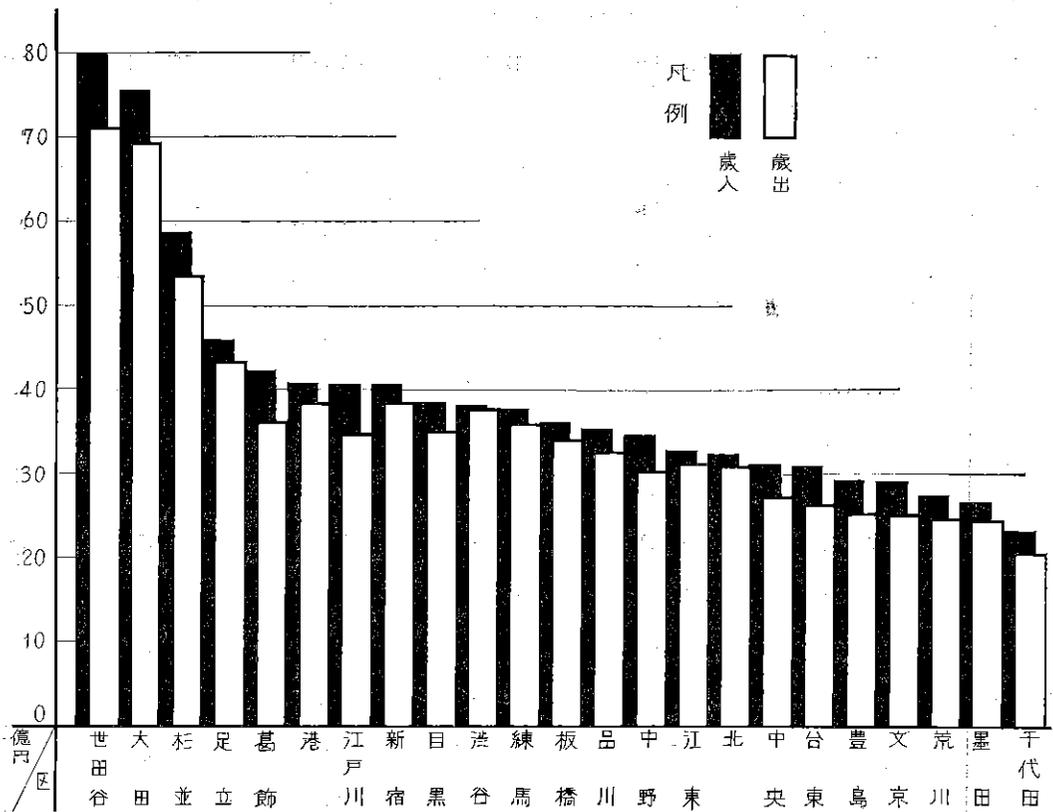
51 一般会計歳入歳出決算額 (23区)

(昭和 39 年度)

(単位 千円)

地 域	歳入総額 A	歳出総額 B	歳入歳出差 (A-B) C	翌年度へ繰り 越すべき財源 D	実質収支 C-D	単年度収支
総 額	90,747,705	82,766,660	7,981,045	3,862,845	4,118,200	702,509
千代田	2,324,267	2,057,028	267,239	178,721	88,518	23,603
中 央	3,137,840	2,732,808	405,032	287,239	117,793	△28,460
港	4,084,745	3,843,952	240,793	34,775	206,018	△ 6,520
新 宿	4,067,069	3,857,577	209,492	56,875	152,617	33,092
文 京	2,914,017	2,526,960	387,057	272,254	114,803	27,273
台 東	3,099,933	2,628,377	471,556	132,627	338,929	124,902
墨 田	2,668,121	2,460,576	207,545	—	207,545	43,518
江 東	3,273,008	3,139,468	133,540	23,900	109,640	47,916
品 川	3,539,351	3,277,992	261,359	81,777	179,582	△60,513
目 黒	3,848,729	3,495,752	352,977	117,719	235,258	55,717
大 田	7,552,451	6,938,806	613,645	326,809	286,836	137,781
世 田 谷	8,006,043	7,095,833	910,210	633,772	276,438	67,763
渋 谷	3,818,775	3,783,733	35,042	35,042	—	△ 315,824
中 野	3,400,174	3,043,083	357,091	323,824	33,267	△16,017
杉 並	5,863,680	5,365,837	497,843	322,450	175,393	△ 3,312
豊 島	2,939,271	2,525,964	413,307	122,127	291,180	10,988
北	3,240,724	3,097,514	143,210	51,107	92,103	29,130
荒 川	2,726,978	2,461,093	265,885	102,904	162,981	51,806
板 橋	3,617,204	3,399,603	217,601	44,202	173,399	65,725
練 馬	3,770,923	3,606,113	164,810	6,459	158,351	77,013
足 立	4,575,371	4,338,260	237,110	85,262	151,849	112,780
葛 飾	4,211,675	3,619,337	592,338	495,188	97,150	△54,232
江 戸 川	4,067,356	3,470,994	596,362	127,812	468,550	278,380

特別区一般会計歳入歳出決算額
(昭和39年度)



歳入総額 907億8百万円のうち、前年に引続いて世田谷区が80億6百万円でトップに、次いで大田区の75億52百万円、杉並区の58億64百万円と続いている。当品川区は35億39百万円で23区中第13位と前年の11位より下がったが、概ね中位に位する。夜間人口の少ない千代田区で23億24百万円である。収入源の主たるものは特別区税であるが、区によつては歳出額の5割に満たず都支出金の占める割合が極度に高い区もある。

52 一般会計歳

(単位 千円)

(昭和 39)

地域	総額	特別区税	分担金および負担金	使用料	手数料	国庫支出金
総額	90,747,705	59,786,388	17,300	834,751	397,650	210,821
千代田	2,324,267	1,564,575	—	32,111	8,312	2,983
中央	3,137,840	1,567,107	—	35,592	10,210	4,854
港	4,084,745	3,247,551	—	48,861	16,945	6,234
新宿	4,067,069	3,094,846	—	35,101	22,189	9,163
文京	2,914,017	2,264,571	6,490	58,275	14,008	7,208
台東	3,099,933	2,156,672	—	51,920	17,855	12,353
墨田	2,668,121	1,718,562	—	16,805	16,130	8,312
江東	3,273,008	1,610,051	400	13,034	16,186	8,456
品川	3,539,351	2,726,333	—	37,154	19,808	11,411
目黒	3,848,729	2,797,809	—	22,670	14,163	6,928
大田	7,552,451	5,807,928	—	171,041	32,024	16,233
世田谷	8,006,043	6,726,380	—	42,969	32,012	13,490
渋谷	3,818,775	2,752,642	—	20,208	15,222	6,557
中野	3,400,174	2,490,917	—	23,102	17,281	8,310
杉並	5,863,680	4,800,974	145	41,382	24,547	10,525
豊島	2,939,271	2,153,826	4,376	28,801	17,257	9,443
北	3,240,724	1,999,383	—	23,859	18,836	11,183
荒川	2,726,978	1,066,741	—	23,672	12,822	9,521
板橋	3,617,204	2,018,372	—	17,306	19,663	7,061
練馬	3,770,923	2,415,870	—	16,802	18,100	7,131
足立	4,575,371	1,592,695	—	22,804	17,853	14,323
葛飾	4,211,675	1,637,927	5,889	32,307	718	10,771
江戸川	4,067,356	1,574,656	—	18,975	15,509	8,371

入決算額 (23区)

年度)

都支出金	財産収入	寄附金	繰入金	繰越金	諸収入	特別区財政平衡交付金
4,670,743	406,075	107,288	763,860	7,251,755	6,579,706	9,721,368
24,389	16,111	21,954	—	207,949	429,929	15,954
31,406	104,186	13,150	—	326,018	968,823	76,494
57,489	15,895	650	69,287	295,740	313,632	12,441
128,367	16,204	—	44,210	372,229	292,533	52,227
99,249	3,497	112	10,000	171,575	266,533	12,499
53,813	9,989	19,860	923	423,872	299,204	53,472
87,693	23,650	—	96,475	164,727	166,983	368,784
154,475	2,179	950	51,022	159,354	235,166	1,021,735
159,216	12,176	678	—	329,928	228,232	14,415
160,509	22,970	380	177,585	415,233	217,975	12,507
300,479	33,870	20,798	171,292	765,180	217,243	16,363
254,646	19,351	13,109	43,654	549,692	295,323	15,417
87,677	31,676	—	—	509,568	382,723	12,502
160,825	11,437	641	—	311,518	303,248	72,895
173,707	9,215	1,029	5,435	528,623	253,661	14,437
210,759	3,242	—	—	313,242	156,153	42,172
164,650	4,339	315	—	156,325	304,812	557,022
384,637	8,840	1,220	—	144,281	245,279	829,965
245,471	2,715	596	—	173,738	164,744	967,538
383,018	9,850	200	—	208,867	203,761	507,324
710,382	17,154	620	362	53,360	229,112	1,916,706
367,365	23,564	1,564	93,615	368,902	182,818	1,486,235
270,521	3,965	9,462	—	301,834	221,799	1,642,264

53 一般会計性質別

(単位 千円)

(昭和 39)

地域	総額	人件費	物件費	維持補修費	扶助費	補助費等
総額	82,766,660	24,935,606	24,935,606	5,243,315	604,326	7,894,397
千代田	2,057,028	695,903	330,177	177,454	1,373	37,515
中央	2,732,808	823,246	336,243	102,739	4,352	28,596
港	3,843,952	1,093,985	478,228	180,145	9,105	970,304
新宿	3,857,577	1,136,667	543,221	208,035	16,281	405,649
文京	2,526,960	838,963	371,909	105,484	8,331	427,755
台東	2,628,377	1,042,601	503,587	307,119	7,658	84,864
墨田	2,460,576	993,077	413,687	245,016	17,737	48,542
江東	3,139,468	1,099,725	550,139	206,720	37,007	65,566
品川	3,277,992	1,100,404	601,057	236,917	19,361	210,706
目黒	3,495,752	842,894	432,806	199,275	10,895	563,982
大田	6,938,806	1,786,923	835,815	477,122	51,270	1,202,763
世田谷	7,095,833	1,680,682	765,068	346,603	22,330	1,731,870
渋谷	3,783,733	832,765	467,691	165,687	8,841	61,426
中野	3,043,083	971,302	401,106	136,473	13,549	68,193
杉並	5,365,837	1,258,734	527,087	299,970	15,825	1,501,432
豊島	2,525,964	917,106	431,984	122,165	19,551	104,124
北	3,097,514	1,160,810	596,409	113,781	25,456	69,331
荒川	2,461,093	839,691	406,527	133,116	65,840	55,469
板橋	3,399,603	1,158,006	1,158,006	329,558	36,745	73,095
練馬	3,606,113	999,322	999,322	232,340	21,471	61,862
足立	4,338,260	1,292,918	1,292,918	377,868	114,654	50,299
葛飾	3,619,337	1,186,967	1,186,967	388,361	41,654	40,420
江戸川	3,470,994	1,182,915	1,182,915	151,367	34,743	30,634

歳出決算額 (23区)

年度)

普通建設事業費	災害復旧費	失業対策費	公債費	積立金	投資および出資	貸付金	繰出金
28,773,803	37,696	549,434	8,479	1,788,498	153,591	948,582	127,789
700,192	—	6,336	17	43,423	98	61,320	3,220
1,294,109	—	5,254	—	135,000	129	1,920	1,220
947,422	—	51,116	446	103,994	1,415	5,072	2,720
1,207,983	5,272	32,302	—	182,795	503	105,000	13,869
638,987	—	18,844	864	75,000	293	39,310	1,220
537,104	—	24,250	—	34,612	1,683	81,463	3,436
653,376	8,028	7,276	—	54,682	1,461	15,245	2,449
898,419	—	40,953	—	50,332	127,351	60,123	3,133
1,019,379	—	18,796	—	11,491	355	33,988	25,538
1,039,395	—	13,587	—	343,527	2,508	40,797	6,086
2,367,036	—	34,710	1,110	111,616	1,839	33,991	34,611
2,377,429	—	52,253	351	13,473	4,448	97,106	4,220
2,169,788	—	18,675	1,558	—	2,481	50,282	4,539
1,244,795	24,396	23,026	1,050	108,895	907	47,104	2,287
1,667,207	—	20,625	—	29,503	1,032	42,076	2,346
882,172	—	30,767	55	—	317	13,200	4,523
1,082,836	—	28,407	1,629	—	885	16,750	1,220
778,062	—	7,704	166	164,330	1,968	6,500	1,720
1,132,067	—	38,469	144	55,000	1,534	31,550	2,073
1,703,301	—	21,565	477	40,000	832	24,465	1,320
1,669,149	—	22,021	642	167,973	1,091	59,808	1,582
1,382,536	—	17,623	—	62,552	163	42,954	2,120
1,381,059	—	14,870	—	300	298	38,558	2,337

54 一般会計目的別

(昭和 39)

(単位 千円)

地 域	総 額	議 会 費	総 務 費	民 生 費	衛 生 費	勞 働 費	農 林 水 産 業 費
総 額	82,766,660	1,897,635	17,404,465	4,896,625	402,744	549,434	95,167
千代田	2,057,028	61,648	407,351	79,646	9,523	6,336	—
中 央	2,732,808	73,383	599,425	107,754	37,405	5,254	—
港	3,843,952	82,178	747,976	300,597	23,670	51,116	—
新 宿	3,857,577	86,251	800,365	283,473	18,158	32,302	—
文 京	2,526,960	78,284	515,535	136,432	10,697	18,844	—
台 東	2,628,377	72,928	673,983	92,239	17,200	24,250	—
墨 田	2,460,576	60,521	557,016	176,567	8,137	7,276	—
江 東	3,139,468	78,398	787,647	201,484	32,450	40,953	—
品 川	3,277,992	87,197	575,684	131,914	8,516	16,796	—
目 黒	3,495,752	73,476	887,760	481,331	11,036	13,587	1,888
大 田	6,938,806	105,898	1,260,199	245,983	25,166	34,710	3,493
世 田 谷	7,095,833	99,024	1,219,998	478,296	64,338	52,253	22,002
澁 谷	3,783,733	103,550	1,923,569	220,038	11,999	18,675	—
中 野	3,043,083	82,249	828,814	173,048	26,014	23,026	3,039
杉 並	5,365,837	84,850	703,522	266,016	11,356	20,625	10,834
豊 島	2,525,964	88,745	490,896	199,473	10,060	30,767	—
北	3,097,514	92,741	717,215	226,266	8,702	28,407	2,517
荒 川	2,461,093	69,403	626,068	137,146	6,881	7,704	—
板 橋	3,399,603	92,218	674,420	183,914	4,658	38,469	2,814
練 馬	3,606,113	82,454	686,950	234,665	19,296	21,565	20,668
足 立	4,338,260	82,398	712,337	207,314	26,521	22,021	10,267
葛 飾	3,619,337	78,096	473,640	185,456	5,718	17,628	5,822
江 戸 川	3,470,994	81,745	534,095	147,578	5,243	14,870	12,043

歳出決算額(23区)

年度)

商 工 費	土 木 費	消 防 費	教 育 費	災 害 復 旧 費	公 債 費	諸 支 出 金	特別区財政 調整納付金
1,532,797	18,820,263	77,899	30,454,543	37,696	8,479	254,053	6,334,650
97,825	720,057	1,398	661,432	—	17	11,795	—
31,997	1,180,485	1,486	629,723	—	—	65,896	—
67,043	579,200	2,370	1,047,951	—	446	42,134	899,271
175,376	716,740	2,866	1,414,674	5,272	—	1,220	320,880
59,951	388,084	882	922,875	—	864	1,220	393,292
187,104	493,214	2,766	984,395	—	—	80,298	—
10,007	661,109	1,744	968,932	8,028	—	1,239	—
67,644	813,537	1,505	1,114,630	—	—	1,220	149,837
36,395	953,990	2,197	1,312,246	—	—	1,220	498,761
41,234	516,641	1,248	967,570	—	—	1,220	1,127,013
45,888	1,342,198	21,635	2,724,293	—	1,110	1,220	1,558,127
174,886	1,452,935	3,875	1,963,585	—	351	6,163	—
45,816	506,505	2,081	948,722	—	1,558	1,220	—
53,765	561,321	287	1,264,859	24,396	1,050	1,220	1,387,469
97,454	1,243,590	1,514	1,530,887	—	—	7,720	—
28,794	485,716	256	1,189,982	—	55	1,220	—
30,147	766,060	5,357	1,217,253	—	1,639	1,220	—
17,704	353,960	16,759	1,222,794	—	166	2,508	—
40,943	881,138	2,631	1,477,064	—	114	1,220	—
41,886	943,681	600	1,534,651	—	477	19,220	—
75,358	1,051,248	744	2,148,190	—	642	1,220	—
51,038	1,116,575	1,698	1,682,446	—	—	1,220	—
54,542	1,092,279	1,990	1,525,389	—	—	1,220	—

55 税目別都税調定額（最終調定額）

（単位 円）

税 目	昭和 35 年度	36	37	38	39
総 額	14,437,816,233	17,485,627,640	18,247,417,562	19,951,163,768	22,615,662,852
法 人 都 民 税	796,198,691	1,098,842,730	1,156,780,110	1,078,389,840	1,080,738,880
法 人 事 業 税	1,716,800,190	2,449,393,830	2,595,556,750	2,414,729,450	2,380,422,250
個 人 事 業 税	111,793,010	143,175,070	139,521,630	158,143,860	176,505,820
不 動 産 取 得 税	123,319,960	119,631,610	115,085,040	115,231,620	236,086,890
娯 楽 施 設 利 用 税	14,580,567	13,725,369	14,682,860	25,103,412	31,858,788
料 理 飲 食 等 消 費 税	177,847,462	222,774,134	226,646,102	258,662,599	297,061,451
自 動 車 税	138,625,650	178,944,570	199,646,780	238,272,880	275,987,360
固 定 資 産 税	767,562,550	980,422,570	986,736,260	1,032,240,580	1,198,854,400
都 市 計 画 税	254,796,970	279,105,960	318,300,930	377,690,090	396,520,090
固 定 資 産 税 (償却)					
都 軽 自 動 車 税	12,777,260	17,289,120	19,974,140	21,429,030	21,771,810
電 気 ガ ス 税	336,555,657	405,592,664	437,088,678	431,863,151	427,679,464
軽 油 引 取 税	48,154,478	101,731,889	126,983,064	190,233,986	247,743,009
そ の 他 の 税	291,228	434,964	470,148	508,870	1,015,910
都 タ バ コ 消 費 税	9,938,512,560	11,474,563,160	11,909,945,070	13,608,664,430	15,843,416,730

56 税目別国税調定額（最終調定額）

（単位 千円）

税 目	昭和 35 年度	36	37	38	39
総 額	14,434,115	21,765,533	23,465,744	23,325,278	25,472,941
所 得 税					
源泉分	3,102,829	4,015,474	4,773,052	5,439,481	6,417,514
申告分	973,923	1,679,035	2,008,898	2,793,979	3,226,546
法 人 税	7,305,289	11,353,113	12,149,040	11,936,742	12,143,953
相 続 税	113,218	307,984	361,726	608,996	576,830
贈 与 税	40,095	70,586	125,610	83,997	58,770
再評価税					
法人分	6,887	4,808	1,192	627	—
個人分	13,547	25,294	13,778	5,554	3,370
酒 税	78	508	1,920	516	506
物 品 税	2,724,363	4,091,382	3,901,447	2,330,055	2,866,351
ト ラ ン プ 類 税	159	835	1,621	3,780	3,804
入 場 税	107,252	126,957	66,741	70,429	74,465
有 価 証 券 取 引 税	6,246	15,115	28,526	21,141	13,240
印 紙 税	9,677	15,331	30,786	26,345	24,930
登 録 税	30,552	51,360	—	1,981	61,688
揮 発 油 税	—	5,132	—	263	956
道 路 税	—	—	—	—	—
旧 税	—	2,552	1,407	1,310	18
砂 糖 消 費 税	—	67	—	82	—